

ⵎⵎⵓⵔⵉ ⵏ ⵙⵉⵎⵓⵔⵉ
ⵜⴰⵎⴰⵣⵓⵔⴰ ⵏ ⵜⴰⵎⴰⵣⵓⵔⴰ ⵏ ⵜⴰⵎⴰⵣⵓⵔⴰ
ⵏ ⵜⴰⵎⴰⵣⵓⵔⴰ ⵏ ⵜⴰⵎⴰⵣⵓⵔⴰ



المملكة المغربية
وزارة التربية الوطنية والتكوين المهني
والعالم والبحث العلمي

دليل استعمال:

"Massar mobile"

للتتبع غياب التلاميذ

التكوين وقيادة التغيير

فهرس

- 1- تقديم: 2
- 2- الولوج للخدمة: 2
- 3- الوظائف الخاصة بالأستاذ: 3
- 4- الوظائف الخاصة بالمسؤول عن الغياب بالمؤسسة التعليمية: 5
- 5- الوظائف الخاصة بالمديرية الإقليمية: 5
- 6- الوظائف الخاصة بالأكاديمية الجهوية: 7
- 7- الوظائف الخاصة بآباء التلاميذ: 8

1- تقديم:


"Massar mobile" هو تطبيق هاتفي مطور ليستعمل بنظام الأندرويد "Android" يمكن من تتبع غياب التلاميذ.

يمكن هذا التطبيق من:

- تقليص وقت الإدارة التربوية في معالجة أوراق الغياب.
- إدارة مجمل غيابات التلاميذ (historique des absences).
- التتبع الآني لغياب التلاميذ.
- الاطلاع على تطور الغيابات في مادة ما، أستاذ ما ...

2- الولوج للخدمة:

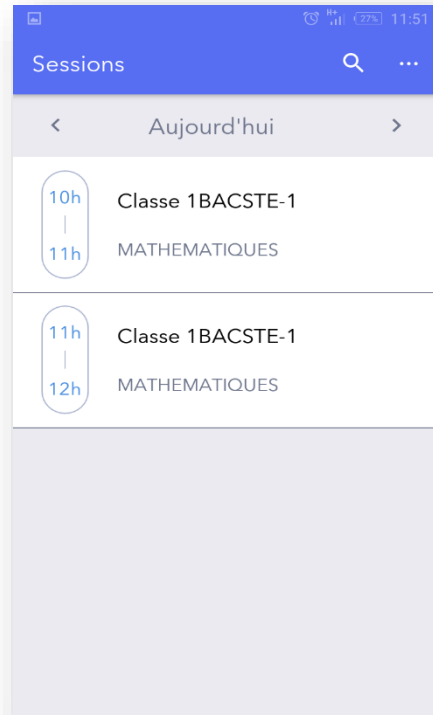
بعد تثبيت التطبيق، يمكن للأستاذ استخدام بريده الإلكتروني Taalim.ma مع القن السري كما هو مبين كالتالي:



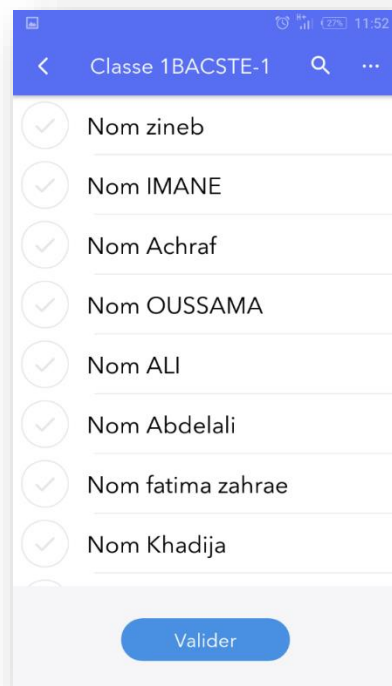
3- الوظائف الخاصة بالأستاذ:



من خلال "Massar mobile" يمكن للأستاذ:

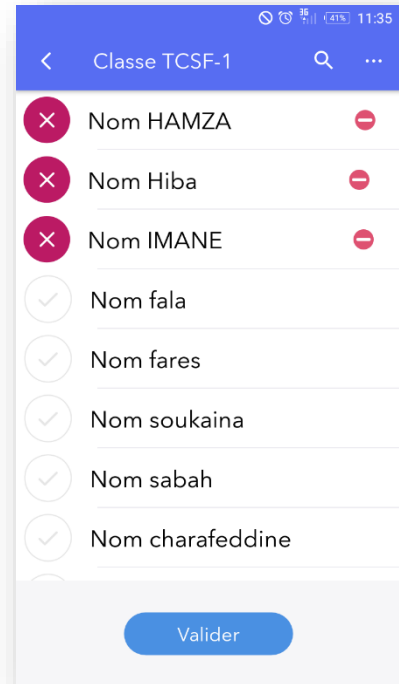
- الاطلاع على الحصص اليومية مرتبة حسب القسم:



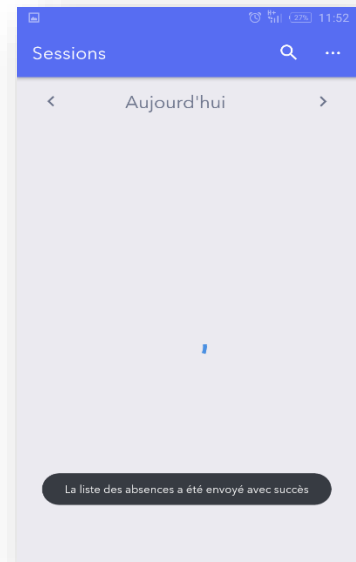
- الاطلاع على تلاميذ القسم الذي تم اختياره:



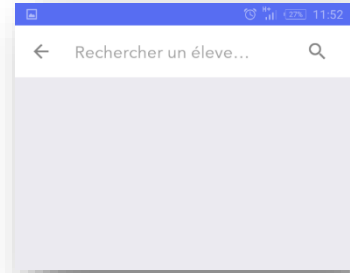
- إدخال الغياب اليومي للتلاميذ بالنقر على الأيقونة المجاورة. سيتحول الرمز من  إلى  علامة على الغياب.



بعد المصادقة، سيتم إرسال قائمة الغياب.



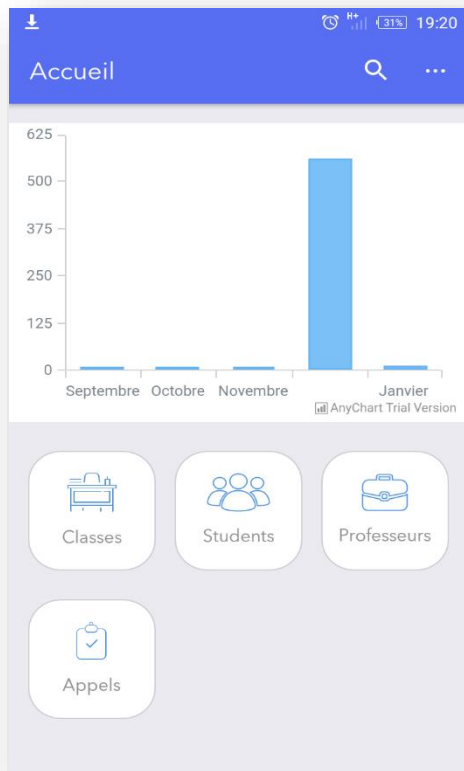
- يمكن للأستاذ أيضا البحث على التلميذ الغائب حسب الشاشة أدناه:



4- الوظائف الخاصة بالمسؤول عن الغياب بالمؤسسة التعليمية:

يمكن للمسؤول عن الغياب بالمؤسسة التعليمية وحسب الشاشتين المعروضتين:

- استرجاع قائمة الحصص وكذا عدد الغيابات لكل قسم عن كل يوم.
- الاطلاع على التلاميذ حسب القسم.
- الاطلاع على لائحة الأساتذة.
- الاطلاع على غيابات التلاميذ لكل شهر.
- البحث عن اسم التلميذ.



🕒 19:22 31%

Appels

Aujourd'hui

8-9

9-10

10-11

11-12

12-13

Nom239659

Salle P-A-109

2BAC SMA-1

Nom344889

Salle L-A-101

1BAC SM-1

Nom380097

Salle P-A-101

1BAC SEG-1

Nom366775

Salle P-A-001

TCSF-1

Nom398708

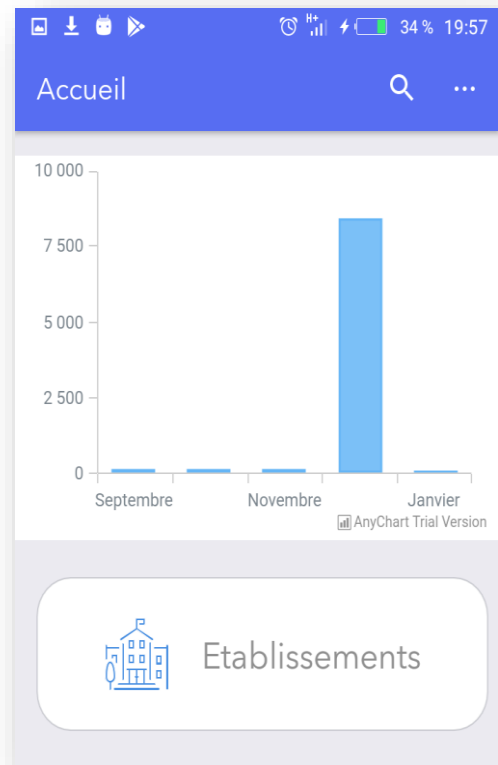
Salle P-A-002

TCT-1

Nom329612

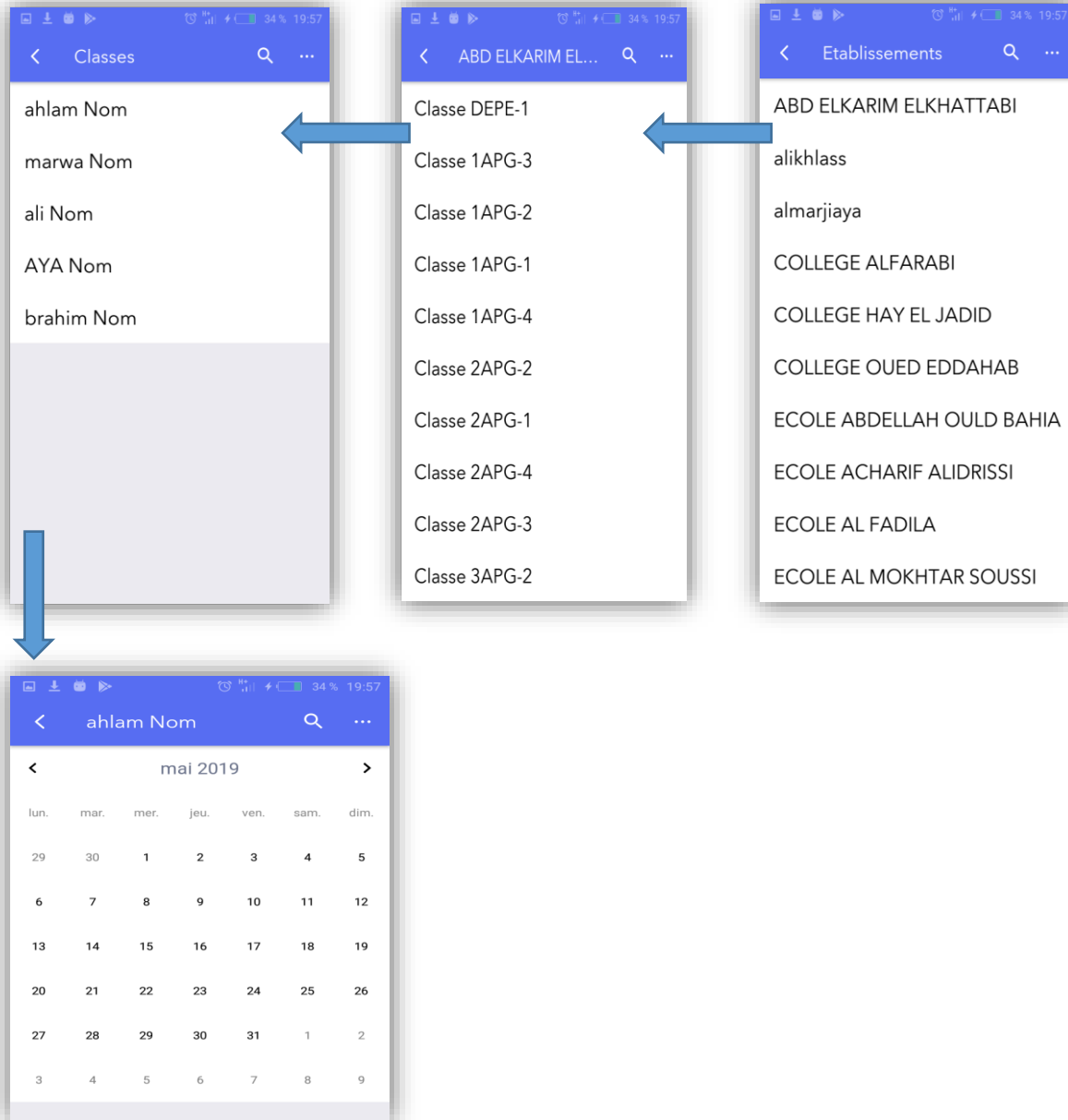
5- الوظائف الخاصة بالمديرية الإقليمية:

على صعيد المديرية الإقليمية، يمكن للمستعمل الاطلاع على قائمة المؤسسات التعليمية بالمديرية:



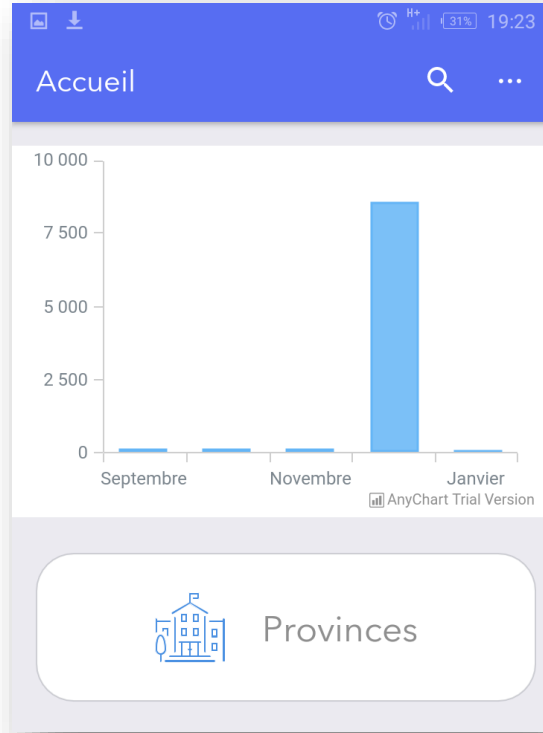
انطلاقا من المؤسسة التعليمية يمكنه:

- الاطلاع على لائحة الأساتذة.
- الاطلاع على أقسام المؤسسة التعليمية ثم على التلاميذ.



6- الوظائف الخاصة بالأكاديمية الجهوية:

على مستوى الصفحة الرئيسية، يمكن للمستعمل الاطلاع على قائمة الأقاليم التابعة للأكاديمية الجهوية.



انطلاقا من الأقاليم يمكن للمستعمل:

- الاطلاع على قائمة المؤسسات التعليمية.
- الاطلاع على لائحة الأساتذة.
- الاطلاع على أقسام المؤسسة.
-

7- الوظائف الخاصة بأباء التلاميذ:

يمكن لأباء واولياء التلاميذ من خلال "massar mobile":

- الاطلاع على قائمة الأبناء المتمدرسين.
- الاطلاع على غيابات الأبناء حسب اليوم او الشهر.
- التوصل بإشعارات (Notifications) عند غياب الأبناء.

